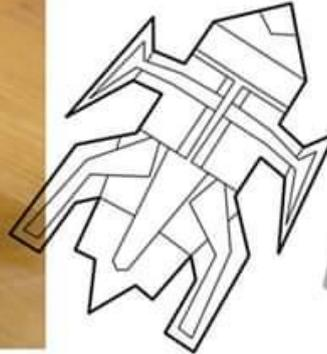
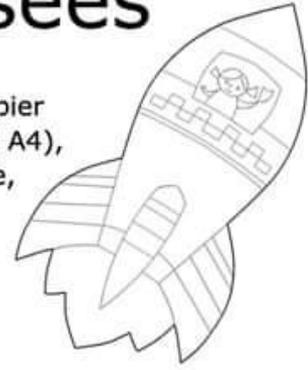


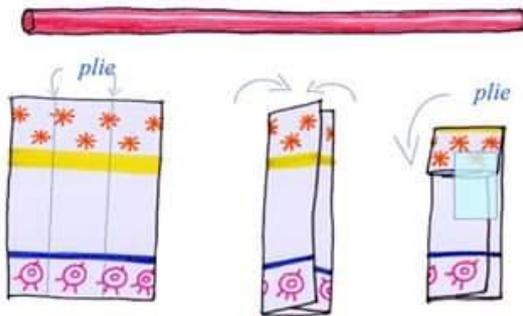


Les fusées

Il faut: une paille,
un rectangle de papier
(1/8ème de format A4),
un modèle de fusée,
des feutres,
du ruban adhésif,
de la colle,
des ciseaux.



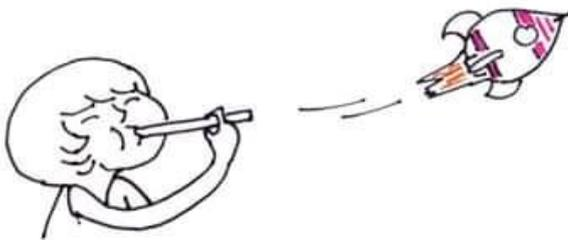
- 1- Colorie la fusée et le rectangle de papier.
- 2- Découpe la fusée.



- 3- Plie le papier et colle-le avec le ruban adhésif.
- 4- Glisse la paille dans le papier.



- 5- Colle la fusée sur le papier.



Souffle dans la paille pour faire voler la fusée.



© Hélène Schwartz

www.kirigamain.wordpress.com

